
NORTH PERFORMER CV C L L T I C V



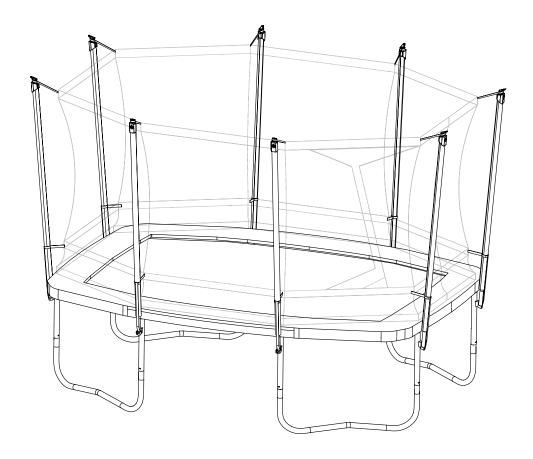
This assembly contains instructions for the trampoline & safety net of North Performer Revolution.

Diese Handbuch enthält die Montageanleitungen für das Trampolin North Performer Revolution.

NTC614621-13 - (max. 110kg) Ø 4600x2599 (mm) NTC614621-14 - (max. 110kg) Ø 4600x2599 (mm)



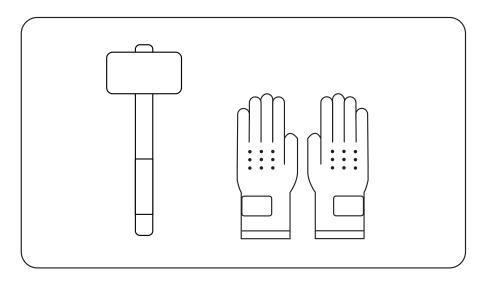
NORTH PERFORMER

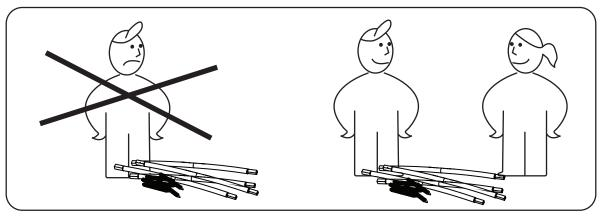


All rights reserved 2021. Avero AB ©
All artwork and illustrations are owned by Avero AB, Sweden.
Copying or reusing them is prohibited by law.
For more information, contact us at info@northtrampoline.com

Alle Rechte vorbehalten 2021. Avero AB \circledcirc Alle Grafiken und Illustrationen sind im Besitz von Avero AB, Schweden.

Kopieren oder Weiterverwendung ist gesetzlich verboten. Kontaktieren Sie uns unter info@northtrampoline.com um weitere Informationen zu erhalten.





ENG: This is a parts list for your trampoline. If you find any piece missing please contact your local dealer.

SV: Detta är en förteckning på studsmattans delar. Skulle ni sakna någon del, vänligen kontakta er närmaste återförsäljare.

NO: Dette er en liste over tilhørende din trampoline. Hvis noe mangler, vennligst ta kontakt med din lokale forhandler.

DK: Liste over alle de dele, som udgør din trampolin. Kontakt venligst din forhandler, hvis du opdager, at noget mangler.

FI: Ohessa trampoliinisi osaluettelo. Jos jokin osa puuttuu, ota yhteyttä paikalliseen jälleenmyyjään.

DE: Dies ist die Teileliste für Ihr Trampolin. Wenn Sie feststellen, dass Teile fehlen, wenden Sie sich bitte an Ihren Händler.

